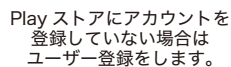


※お使いの機種により動作が異なる場合がございます。

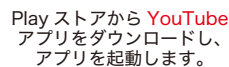
1 >>>> 準備 >>>>>>>>>>



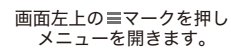
Play ストアにアカウントを登録していない場合はユーザー登録をします。



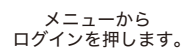
動画を撮影します。



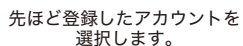
Play ストアから **YouTube**
アプリをダウンロードし、
アプリを起動します。



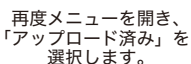
画面左上の≡マークを押し
メニューを開きます。



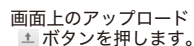
メニューから
ログインを押します。




先ほど登録したアカウントを
選択します。



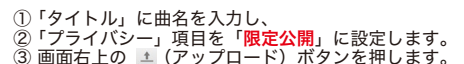
再度メニューを開き、
「アップロード済み」を
選択します。




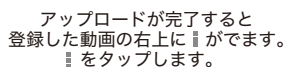
画面上のアップロード
 ボタンを押します。





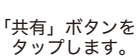
撮影した動画を選択します。



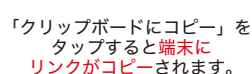
- ① 「タイトル」 に曲名を入力し、
- ② 「プライバシー」項目を「**限定公開**」に設定します。
- ③ 画面右上の  (アップロード) ボタンを押します。



アップロードが完了すると
登録した動画の右上に  ができます。
 をタップします。



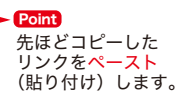
「共有」ボタンを
タップします。



「クリップボードにコピー」を
タップすると**端末に**
リンクがコピーされます。



めざクラ特設サイトもしくは
<http://mezamashiclassics.com/upload20th> に
 アクセスし応募情報を入力しエントリーします。



Point
先ほどコピーした
リンクをペースト
(貼り付け) します。